

Este documento contiene los pasos
necesarios para subir su contribución a la
Plataforma OJS de la Biblioteca Virtual UNL

Instructivo para subir su trabajo (dirigido a Autores)

Revista FAVE Sec. Ciencias Agrarias
Facultad de Ciencias Agrarias

Universidad Nacional del Litoral

INSTRUCTIVO PARA AUTORES

Paso 1: REGISTRO

Para aquellos que no tienen registro aún, se presenta un instructivo que les servirá de guía. El presente documento ha sido diseñado para facilitar la admisión de artículos a la Revista FAVE Sección Ciencias Agrarias.

Si usted cuenta con un manuscrito finalizado según las pautas editoriales que figuran en el sitio web de nuestra revista (<https://bibliotecavirtual.unl.edu.ar/publicaciones/index.php/FAVEAgrarias/about>), el proceso completo de registro y envío no debería llevarle más de 10 minutos.

- 1) Diríjase al siguiente link:

<https://bibliotecavirtual.unl.edu.ar/publicaciones/index.php/FAVEAgrarias/user/register>

- 2) a- Complete sus datos, eligiendo un nombre de usuario y una contraseña. Obligatoriamente debe rellenar los ítems remarcados con el asterisco (*).
b- El Rol predeterminado para usted es el de Autor.
c- Agradeceríamos tilde en la opción “Sí, solicitar el rol Revisor/a Externo.” para ser tenido en cuenta como revisor.
d- Recuerde confirmar que no es un robot.
e- Finalizado presione: “Registrarse” y automáticamente el sistema emitirá un correo a la dirección que haya establecido para verificar.

Registrarse Entrar

FAVE Sección Ciencias Agrarias

Último número Números anteriores Acerca de

Buscar

Inicio / Registrarse

id ##plugins.generic.orcidProfile.connect##

Perfil

Nombre *

Segundo Nombre

Apellidos *

Afiliación *

Idioma

English

Español

Português (Brasil)




Enviar un artículo

Último número

atom 1.0

RSS 2.0

RDF 1.0

 Responder  Responder a todos  Reenviar



miércoles 27/02/2019 04:38 p.m.

Revista FAVE sección Ciencias Agrarias <revistafave@fca.unl.edu.ar>

[FA] Activación de cuenta

Para

[Redacted email address]

Estimada/o

[Redacted name]

Se ha recibido una solicitud de cuenta de usuario para la revista FAVE Sección Ciencias Agrarias utilizando su dirección de correo. Si desea activar su cuenta en FAVE Sección Ciencias Agrarias, pulse por favor sobre el vínculo siguiente:

 <https://bibliotecavirtual.unl.edu.ar/publicaciones/index.php/FAVEAgrarias/user/activateUser/agregis/4y4W78hF>

Muchas gracias por su interés.

Revista FAVE sección Ciencias Agrarias

Facultad de Ciencias Agrarias - Universidad Nacional del Litoral

FAVE

sección Ciencias Agrarias

Último número

Números anteriores

Acerca de ▾

Registrar

Entrar

Buscar

Inicio / Open Journal Systems

Gracias por activar su cuenta. Ahora puede iniciar sesión con las credenciales que proporcionó al crear la cuenta.

Idioma

English

Español

Português (Brasil)

Enviar un artículo

Ultimo número

1201

1202

1203

UNL

UNIVERSIDAD NACIONAL DEL LITORAL

edicionesUNL

4) Creado el usuario podrá complementar con otros datos el mismo ingresando a “ver perfil”

FAVE Sección Ciencias Agrarias Tareas 1

Perfil

Identidad Contacto Tareas Público Contraseña Notificaciones Llave API

Nombre usuario
anselmo

Nombre

Anselmo Gabriel Regis

Nombre * Segundo Nombre Apellidos *

Tratamiento Iniciales Sufijo

Guardar

* Campos obligatorios

Platform & workflow by OJS / PKP

bibliotecavirtual.unl.edu.ar/publicaciones/index.php/FAVEAgrarias/user/profile

Si bien puede dejar en blanco los campos no obligatorios, se recomienda que se registre desde el link: <http://orcid.org/register>, para obtener su **ORCID IDs**, ya que éste le proporciona una identificación digital persistente que lo distinguirá a usted de todos los otros investigadores, y por medio de la integración en flujos de trabajo de investigación clave, como presentación de manuscritos y subvenciones, acepta enlaces automatizados entre usted y sus actividades profesionales, garantizando así obtener reconocimiento por sus trabajos.

FAVE Sección Ciencias Agrarias Tareas 1

Perfil

Identidad Contacto Tareas Público Contraseña Notificaciones Llave API

Imagen de Perfil

Arrastre y suelte aquí el fichero para empezar a subirlo

Subir fichero

Resumen biográfico

URL

Identificador ORCID

Guardar

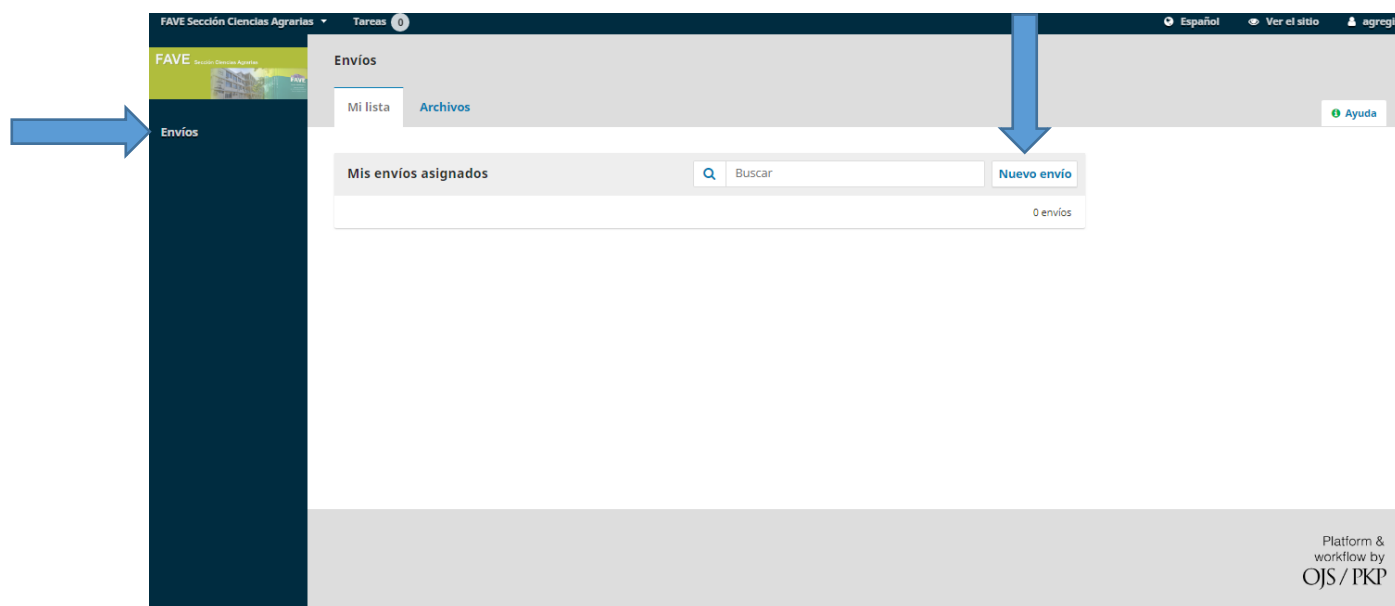
* Campos obligatorios

Platform & workflow by OJS / PKP

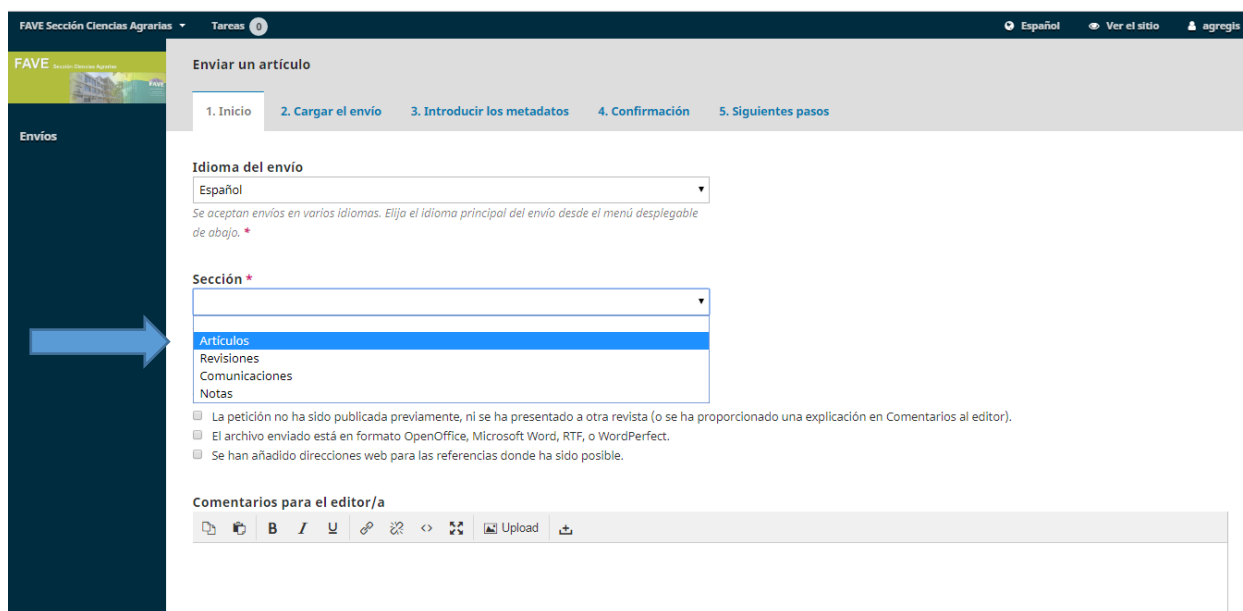
bibliotecavirtual.unl.edu.ar/publicaciones/index.php/FAVEAgrarias/user/profile

Paso 2: ENVÍO DE ARTÍCULOS

- 1) Usted ya está registrado en la Revista. El sitio Web le mostrará la opción “Envíos”. Al pulsar en la misma se generara la posibilidad de “Nuevo envío”, debiendo hacer un click en la misma.



- 2) Se abrirá una ventana con diferentes pestañas que se deberán cumplimentar para poder pasar a la siguiente.
 - **Inicio:**
 - Deberá determinar el idioma del manuscrito
 - Sección: Artículo hasta 15 páginas o comunicaciones/notas hasta 8 páginas
 - Los “Requisitos de envío” deben estar cumplimentados. Pulsar los mismos.
 - Podrán realizar alguna observación al editor de la revista
 - Presionar “Guardar y continuar”



FAVE Sección Ciencias Agrarias Tareas 1

FAVE

Envíos

Enviar un artículo

1. Inicio 2. Cargar el envío 3. Introducir los metadatos 4. Confirmación 5. Siguiendo pasos

Idioma del envío

Español

*Se aceptan envíos en varios idiomas. Elija el idioma principal del envío desde el menú desplegable de abajo. **

Sección *

*Seleccione la sección adecuada para el envío (ver Secciones y Política en [Acercá de la revista](#)). **

Requisitos de envío

Antes de continuar debe leer y confirmar que ha completado los requisitos siguientes.

- ☐ La petición no ha sido publicada previamente, ni se ha presentado a otra revista (o se ha proporcionado una explicación en Comentarios al editor).
- ☐ El archivo enviado está en formato OpenOffice, Microsoft Word, RTF, o WordPerfect.
- ☐ Se han añadido direcciones web para las referencias donde ha sido posible.

Comentarios para el editor/a

FAVE Sección Ciencias Agrarias Tareas 0

FAVE

Envíos

Comentarios para el editor/a

Powered by TinyMCE

Declaración de privacidad

* Campos obligatorios

- **Subir archivo de envío:**
 - o Luego de poner “Guardar y continuar”. Surge la ventana para “Cargar envío”.

Subir archivo de envío [X]

1. Cargar envío 2. Metadatos 3. Finalizar

Componente del artículo *

Seleccionar el componente del artículo ▼

Continuar Cancelar

- Abrir pestaña y señalar lo que corresponda (Ej: “Texto Artículo”). A continuación autoriza a subir fichero (archivo)

Subir archivo de envío [X]

1. Cargar envío 2. Metadatos 3. Finalizar

Componente del artículo *

Texto del artículo ▼

Arrastra y suelte aquí el fichero para empezar a subirlo

Subir fichero

Continuar Cancelar

- Una vez verificado que subió correctamente el archivo, presionar “continuar”

Subir archivo de envío ✕

1. Cargar envío 2. Metadatos 3. Finalizar

Componente del artículo *
 Texto del artículo ▼

✓ admin, Documento prueba OJS.docx Cambiar fichero

Continuar Cancelar

- En “Metadato” presionar continuar.
- En la opción “Finalizar” podrá optar por agregar otro archivo referente al mismo manuscrito (figuras, tablas, etc). Para lo cual deberá tildar “enviar otro archivo”, reinicia los pasos desde “1. Cargar envío”. En este último lugar deberá dejar en la primer sección (Si está subiendo una revisión de un archivo existente, indique de qué archivo se trata.) “*Seleccionar archivo (para preservar el historial)*”, caso contrario reemplazará el archivo que usted indique.

Subir archivo de envío ✕

1. Cargar envío 2. Metadatos 3. Finalizar

Archivo añadido

Enviar otro archivo

Completado Cancelar

Subir archivo de envío

1. Cargar envío 2. Metadatos 3. Finalizar

Si está subiendo una revisión de un archivo existente, indique de qué archivo se trata.

Seleccionar archivo (para preservar el historial)

Componente del artículo *

Seleccionar el componente del artículo

Continuar Cancelar

- Concluido debe seleccionar “Completado”. Para pasar al siguiente paso “Cargar el envío”
- **Cargar el envío:** Aplicar “guardar y continuar”. Para proseguir con “Introducir metadatos”

Enviar un artículo

1. Inicio 2. Cargar el envío 3. Introducir los metadatos 4. Confirmación 5. Siguiendo pasos

Archivos de envío Q Buscar Subir archivo

62-1 admin, Documento prueba OJS.docx Texto del artículo

Guardar y continuar Cancelar


- Completar la totalidad del formulario “**Introducir los metadatos**”. Considerando especialmente autores, coautores, colaboradores y el contacto para la gestión de la publicación del manuscrito.
- Espacio predeterminado para uno, por lo que hay que presionar “Añadir colaborar/a”.
- Finalizado: guardar y continuar

Enviar un artículo

1. Inicio 2. Cargar el envío 3. Introducir los metadatos 4. Confirmación 5. Sigüientes pasos

Se ha subido su envío y ya está listo para ser enviado. Puede volver atrás para revisar y ajustar la información que desee antes de continuar. Cuando esté listo haga clic en "Finalizar envío".


Finalizar envío Cancelar



Confirmar

¿Está seguro de que desea enviar este artículo a la revista?

Aceptar Cancelar



- **Sigüientes pasos:** La plataforma emite un agradecimiento y posibles pasos a seguir.

Enviar un artículo

1. Inicio 2. Cargar el envío 3. Introducir los metadatos 4. Confirmación 5. Sigüientes pasos

Envío completo

Gracias por su interés por publicar con international magazine.

¿Y ahora qué?

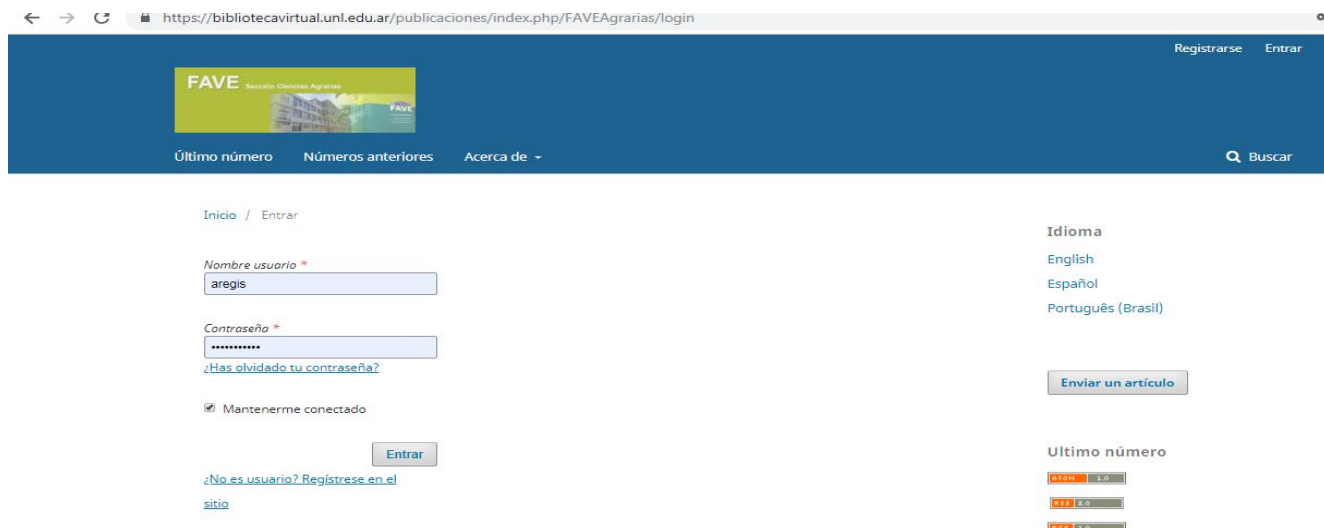
La revista ha sido notificada acerca de su envío y a usted se le enviará un correo electrónico de confirmación para sus registros. Cuando el editor haya revisado el envío contactará con usted.

Por ahora, usted puede:

- [Revisar este envío](#)
- [Crear un nuevo envío](#)
- [Volver al escritorio](#)

Usuarios Registrados

Para aquellos autores que **ya poseen su registro** en nuestra Revista, a través de su Usuario, podrán realizar el seguimiento de su artículo, como también generar nuevos envíos, de la misma manera y siguiendo los mismos pasos que ha realizado en el registro anterior.



← → ↻ https://bibliotecavirtual.uni.edu.ar/publicaciones/index.php/FAVEAgrarias/login

Registrarse Entrar

FAVE Sección Ciencias Agrarias

Último número Números anteriores Acerca de

Buscar

Inicio / Entrar

Nombre usuario *

aregis

Contraseña *

¿Has olvidado tu contraseña?

☒ Mantenerme conectado

Entrar

¿No es usuario? Regístrate en el sitio

Idioma

English

Español

Português (Brasil)

Enviar un artículo

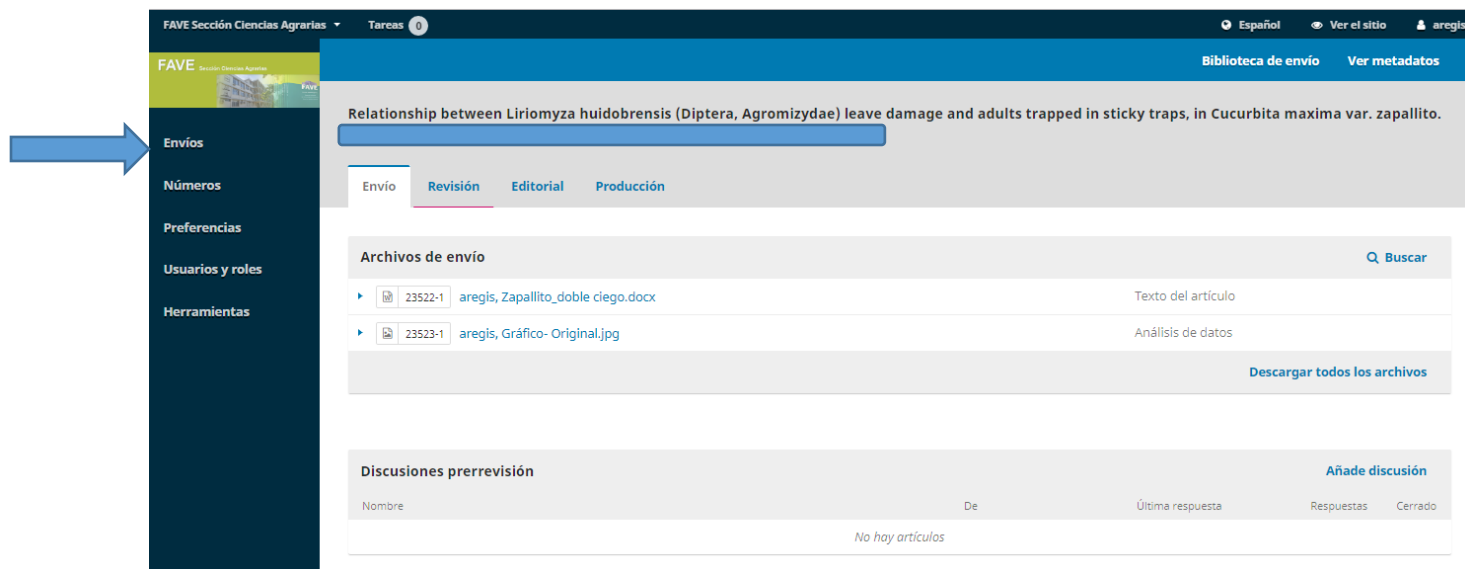
Ultimo número

1104 1.0

111 1.0

112 1.0

Una vez que ingresó a su usuario, debe tildar en la opción “envíos” y tendrá visible los artículos remitidos. Ingresando en el de su interés tendrá la información correspondiente al estado del proceso editorial en el que se encuentra.



FAVE Sección Ciencias Agrarias Tareas 0

Español Ver el sitio aregis

Biblioteca de envío Ver metadatos

Relationship between *Liriomyza huidobrensis* (Diptera, Agromyzidae) leave damage and adults trapped in sticky traps, in *Cucurbita maxima* var. zapallito.

Envío Revisión Editorial Producción

Archivos de envío

23522-1 aregis, Zapallito_doble ciego.docx Texto del artículo

23523-1 aregis, Gráfico- Original.jpg Análisis de datos

Descargar todos los archivos

Discusiones prerrevisión

Añade discusión

Nombre	De	Última respuesta	Respuestas	Cerrado
No hay artículos				

Gracias por sus contribuciones con la Revista FAVE Sección Ciencias Agrarias.-